

Jak założyć Profil Zaufany - instrukcja

Autor: Dorota Wojtala Data publikacji: 25.03.2020

Profil Zaufany to **bezpłatne narzędzie**, dzięki któremu można załatwiać sprawy urzędowe **online** w serwisach administracji publicznej, **bez wychodzenia z domu**.

1. Przejdź na stronę: <https://pz.gov.pl> i wybierz Zarejestruj się (prawy górny róg)

01 Co to jest Profil Zaufany?

Profil Zaufany to **bezpłatne narzędzie**, dzięki któremu można załatwiać sprawy urzędowe **online** w serwisach administracji publicznej, **bez wychodzenia z domu**.

Teraz możesz założyć i potwierdzić Profil Zaufany online za pośrednictwem **bankowości elektronicznej**.

Dodatkowo, możesz założyć Profil Zaufany przez internet i potwierdzić go w **Punkcie Potwierdzającym**.

02 Jak założyć i potwierdzić?

24h/7 dni w tygodniu – Profil Zaufany możesz założyć i potwierdzić w pełni online przy pomocy **zewnętrznego dostawcy tożsamości**, np. banku.

krok 1 W systemie bankowości elektronicznej twojego banku, wypełnij formularz o założenie Profilu Zaufanego

krok 2 Operację potwierdź bankowym kodem autoryzacyjnym. Na Twój adres mailowy otrzymasz potwierdzenie założenia konta


03 Co mogę załatwić?

- Zalogować do Internetowego Konta Pacjenta (IKP)
- Podpisać JPK_VAT
- Złożyć wniosek o rejestrację działalności gospodarczej
- Zgłosić utratę dokumentu tożsamości
- Wystąpić o Europejską Kartę Ubezpieczenia Zdrowotnego
- Załatwić sprawy urzędowe dla swojej rodziny: bedkowe, świadczenia rodzicielskie, Karta Dużej Rodziny, Świadczenie o Funduszu Alimentacyjnym
- Uzyskać odpis aktu stanu cywilnego
- Dziesiątki innych spraw

Założ Profil Zaufany i potwierdź → **ONLINE** lub **W PUNKCIE POTWIERDZAJĄCYM**

2. Wybierz sposób uzyskania Profilu Zaufanego: Banki i inni dostawcy

(Istnieje możliwość potwierdzenia Profilu Zaufanego w Punkcie Potwierdzającym, jednak w okresie stanu epidemiologicznego mogą być one nieczynne)


profil zaufany 

[Zaloguj się](#)

[PROFIL ZAUFANY](#) [AKTUALNOŚCI](#) [POMOC](#) [KONTAKT](#)


Wybierz sposób uzyskania Profilu Zaufanego

Formularz online




Potwierdzisz w placówce

Banki i inni dostawcy




Potwierdzisz online

e-dowód





Potwierdzisz online dowodem osobistym z warstwą elektroniczną




ePUAP 2 [NOTA PRAWNA](#) [REGULAMIN](#) [MAPA STRONY](#)

Portal nadzorowany przez [Ministerstwo Cyfryzacji](#) © Wszystkie prawa zastrzeżone.

 **INNOWACYJNA GOSPODARKA**
NARODOWA SIŁA KONKURENCYJNOŚCI

 **Ministerstwo Cyfryzacji**

UNIA EUROPEJSKA
EUROPEJSKI FUNDUSZ SPOŁECZNY 

Projekt współfinansowany ze środków Unii Europejskiej w ramach Europejskiego Funduszu Rozwoju Regionalnego w ramach 7 osi PO IG.

UWAGA! W trakcie korzystania z Profilu Zaufanego na komputerze użytkownika przechowywane są informacje (tzw. „ciasteczki”, ang. „cookies”), które pozwalają na dostarczanie świadczonego usług elektronicznych do indywidualnych potrzeb użytkowników. Wzrostki przechowywania lub dostępu do plików cookie mogą być określone przez użytkownika w ustawieniach przeglądarki internetowej. Kontynuując korzystanie z Profilu Zaufanego bez dokonania wyżej wspomnianych zmian w ustawieniach przeglądarki internetowej, użytkownik uważa, że wyraża zgodę na wykorzystywanie plików cookie. Więcej znajdziesz w [Polityce Cookies](#).

3. Wybierz swojego dostawcę tożsamości - swój bank



profil zaufany

Zaloguj się

PROFIL ZAUFANY AKTUALNOŚCI POMOC KONTAKT

Rejestracja w Profilu Zaufany

Wybierz swojego dostawcę tożsamości

Zmieni sposób rejestracji

Przeczytaj, jak przetwarzamy twoje dane

ePUAP 2

NOTA PRAWNA REGULAMIN MAPA STRONY

Portal nadzorowany przez [Ministerstwo Cyfryzacji](#). © Wszystkie prawa zastrzeżone.

INNOWACYJNA GOSPODARKA
NAWIEROJNA STRATEGIA SPÓJNOŚCI

Ministerstwo Cyfryzacji

UNIA EUROPEJSKA
EUROPEJSKI FUNDUSZ SPOŁECZNY

Projekt współfinansowany ze środków Unii Europejskiej w ramach Europejskiego Funduszu Rozwoju Regionalnego w ramach 7 ośi PO IG.

4. W zależności od wybranego banku proces rejestracji może się nieco różnić.

Poprawność rejestracji Profilu Zaufanego można sprawdzić wchodząc ponownie na stronę <https://pz.gov.pl> i wybierając **Zaloguj się**.

5. Po poprawnym założeniu Profilu Zaufanego możesz składać wnioski elektroniczne do urzędu.